

BORNE DE SAISIE DES VOLS

Notice d'utilisation

1. Aperçu de l'interface

Pour accéder à votre espace personnel saisissez votre code pilote suivi de votre année de naissance puis cliquez sur login ou appuyez sur « enter ».



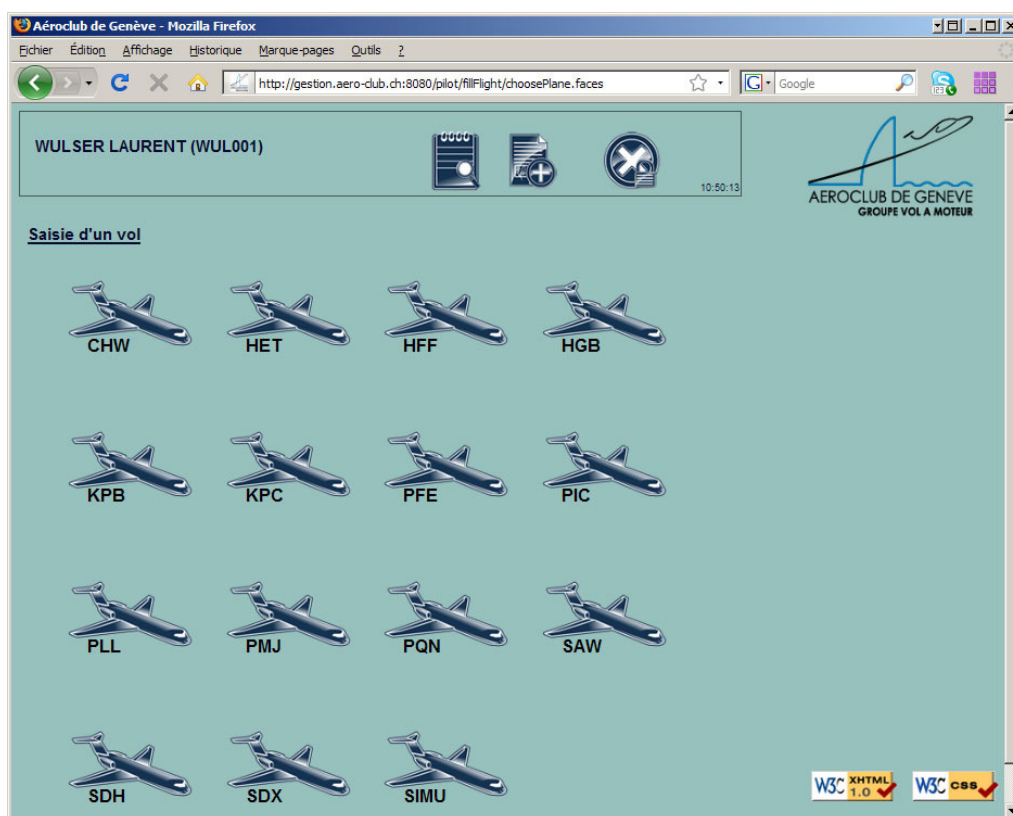
Utilisateur

Année de naissance

Login

L'écran se divise en deux parties distinctes :

- La barre d'outil (en haut)
- L'espace de travail (en dessous)



La barre d'outil contient 3 boutons :

1. Le premier permet de consulter la liste de vos vols déjà saisis
2. Le deuxième permet de saisir un nouveau vol
3. Le troisième permet de quitter l'application



2. Saisie d'un vol

Une fois identifié sur l'application, la 1^{ère} étape de saisie d'un vol est automatiquement affichée dans l'espace de travail. Il est toutefois possible de passer de la saisie à la consultation (et vice versa) par simple clic sur le bouton correspondant.

La saisie du vol s'articule en quatre phases :

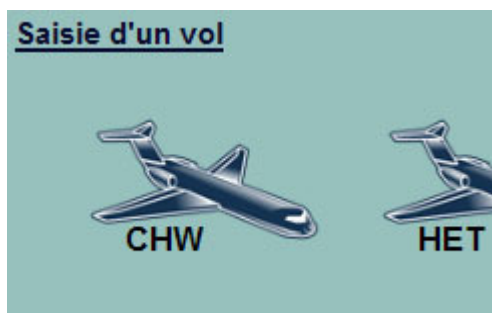
1. Le choix de l'avion
2. La saisie des détails du vol
3. Le contrôle des informations saisies
4. La soumission

A tout instant, il est possible de revenir aux étapes précédentes et un vol saisi pourra être modifié tant qu'il n'a pas encore été comptabilisé


Astuce : pour passer au champ suivant, appuyez sur la touche « TAB »



Première étape : choisissez l'avion pour le vol réalisé en cliquant sur celui-ci



Deuxième étape : saisissez le détail du vol

- **Date** : la date du jour est reprise, par défaut (modifiable en cliquant sur )



- **Type de vol** : dans la plupart des cas, il s'agit d'un vol normal
- **Instruction** : renseignez si un instructeur est présent pour ce vol puis choisissez celui-ci dans la liste déroulante
- **Aérodromes** : renseignez le lieu de départ et d'arrivée (*il est possible de saisir le code oaci ou le nom du terrain*)

LAU		EDA	
EDBL	LAUCHA	EDAB	BAUTZEN
EDFT	LAUTERBACH	EDAC	LEIPZIG-ALTENBURG
EDHU	LAUENBRUCK	EDAD	DESSAU
EDQI	LAUF-LILLINGHOF	EDAE	EISENHUTTENSTADT
ETHL	LAUPHEIM		
LSGL	LAUSANNE-LA BLECHERETTE		

Terrain inconnu ? Les codes suivants doivent être utilisés et le nom complet doit être précisé :

- ZZZZ terrain inconnu en zone soumise à la tva
- ZZHT terrain inconnu en dehors du périmètre tva

ZZHT	INCONNU HT)	ST-ROMAIN
------	-------------	-----------

- **Compteurs** : renseignez le compteur de début et le compteur final
 - par défaut, le compteur de début contient la valeur du précédent vol sur ce même avion, néanmoins, en cas d'erreur, il est possible et il faut le modifier par sa valeur correcte
 - une fois les deux compteurs renseignés, la durée du vol est affichée et doit être contrôlée
 - le système gère également les compteurs en « décimal » (ex. Tecnam)
 - la continuité des compteurs entre les vols est contrôlée par le système.

Compteur		
début	336	,33
fin	336	,93 36 MINUTES

- Nombre d'atterrissages
- G-mètre (+ / -) : saisissez les valeurs relevées sur l'avion
- Remarque technique : si nécessaire mentionnez un éventuel commentaire, par ce fait, le vol sera traité manuellement par le secrétariat.
- **Cliquez sur suivant**

Troisième étape : contrôlez les informations saisies avant la soumission


Vol	
Immatriculation	KPB
Pilote	WULSER LAURENT (WUL001)
Type de vol	VOL NORMAL
Instruction	PAS D'INSTRUCTEUR
Date	MERCREDI 1 JUILLET 2009
Compteur	336,33 - 336,93 (36 minutes)
Aérodromes	GENEVA - INCONNU HT) (ZONE TVA)
Nombre d'atterrissages	1
G-mètre	+1.0 / 1.0
Remarque technique	

Quatrième étape : transmettez votre vol en cliquant sur confirmer

3. Consultation des vols saisis



En cliquant sur l'icône de la barre d'outil ci-dessus, vous accédez à la liste de vos vols.

- Les vols comptabilisés ne sont plus modifiables 
- Les autres vols peuvent être modifiés (>>) ou supprimés (X) en cliquant sur les symboles correspondants. L'action nécessite ensuite une confirmation.

Mes vols						
Date ▼	Immatriculation ↕	Trajet	Durée	Type de vol ↕	Instruction ↕	
mer. 1 juillet 09	CHW	GENEVA à LAUSANNE-LA BLECHERETTE	30 minutes	STD	SOLO	>> X
jeu. 25 juin 09	SAW	LA COTE à GENEVA	12 minutes	ESS	SOLO	
ven. 16 mai 09	SAW	GENEVA à GENEVA	20 minutes	STD	SOLO	

4. Quitter l'application



Attention : la saisie manuscrite du registre officiel de l'avion ainsi que du carnet pilote reste obligatoire
